

Gestione Spese Sanitarie

La gestione permette l'inserimento delle spese sanitarie che danno diritto alla detrazione del 19 per cento da riportare nei righi da RP1 a RP3 del modello Redditi PF o nei righi da E1 a E3 del Modello 730.

Struttura e funzioni della Gestione

All'apertura della gestione vediamo che la maschera è divisa in quattro tab differenti, ognuna dedicata alla compilazione di un determinato rigo del quadro:

- RP1 col.1 o E1 col.1 : per l'indicazione delle spese per determinate patologie esenti.
- RP1 col.2 o E1 col.2 : per l'indicazione delle spese sanitarie sostenute nell'interesse proprio o del familiare a carico.
- RP2 o E2 : per l'indicazione delle spese sostenute per familiari non a carico.
- RP3 o E3 : per l'indicazione delle spese sostenute per persone con disabilità.

Spese sanitarie per le quali spetta la detrazione del 19%

DATI SPESE

STAMPA

Guida

Salva

Pulisci

Esci ed aggiorna il quadro

RP1 col.1

RP1 col.2

RP2

RP3

Spese per patologie esenti

Data	Percettore	Descrizione	Importo
Totale lordo			0,00
Totale RP1 col.1 al netto della franchigia da trasmettere all'Agenzia delle Entrate			0,00

La parte inferiore della maschera, che è la stessa per ogni tab, mostra i totali delle spese sanitarie indicate.

Totale lordo	1.560,00			
Totale E1 col.1 al netto della franchigia da trasmettere all'Agenzia delle Entrate	1.431,00			
Totale degli importi lordi indicati nei righi E1 col.1, E1 col.2, E2 e E3	1.560,00			
Selezionare la casella se s'intende optare per la rateazione (solo per importi superiori a 15.493,71€)	<input type="checkbox"/>			
Totale spese rateizzabili (da riportare al rigo 136 del Mod. 730-3)	0,00			
Importo della rata (da riportare al rigo 28 del Mod. 730-3)	0,00			
Rateizzazione spese sanitarie in quattro quote annuali costanti e di pari importo				
Quota	2019	2020	2021	2022
Numero rata	1	2	3	4
Importo rata	0,00	0,00	0,00	0,00


Nel caso di spese sanitarie sostenute per un importo superiore a 15.493,71€, per poter procedere alla rateizzazione in quattro rate, è necessario apporre il check nell'apposita casella.


Totale degli importi lordi indicati nei righi E1 col.1, E1 col.2, E2 e E3	18.593,00
Selezionare la casella se s'intende optare per la rateazione (solo per importi superiori a 15.493,71€)	<input checked="" type="checkbox"/>


Dopo aver barrato la casella il software calcola il totale delle spese rateizzabili (al netto della franchigia) e l'ammontare della rata che dovrà essere poi riportata in RP15 col.2 di Redditi PF o nel Rigo 28 del 730\_3.


Totale lordo					18.593,00
Totale E1 col.1 al netto della franchigia da trasmettere all'Agenzia delle Entrate					18.464,00
Totale degli importi lordi indicati nei righi E1 col.1, E1 col.2, E2 e E3					18.593,00
Selezionare la casella se s'intende optare per la rateazione (solo per importi superiori a 15.493,71€)					<input checked="" type="checkbox"/>
Totale spese rateizzabili (da riportare al rigo 136 del Mod. 730-3)					18.464,00
Importo della rata (da riportare al rigo 28 del Mod. 730-3)					4.616,00
Rateizzazione spese sanitarie in quattro quote annuali costanti e di pari importo					
Quota	2019	2020	2021	2022	
Numero rata	1	2	3	4	
Importo rata	4.616,00	4.616,00	4.616,00	4.616,00	

Altre funzioni della maschera

 **Salva** : per salvare i dati inseriti.

 **Pulisci** : per eliminare tutti i dati inseriti nella tab dove siamo posizionati.

 : per eliminare nello specifico una singola riga di spesa.

 **Esci ed aggiorna il quadro** : per uscire dalla gestione ed avere lo scarico dei dati nel quadro.

Stampa di dettaglio

Per procedere alla stampa di dettaglio delle spese sanitarie è necessario spostarsi nella sezione “STAMPA” e cliccare l'apposito pulsante.

DATI SPESE

STAMPA

 **Stampa**